

Curso propedéutico 2024 de la ENMS de CELAYA

CONVOCATORIA






DIRIGIDO:




A las y los interesados de nuevo ingreso a primer semestre.

OBJETIVO:

Repaso de las unidades de aprendizaje (español, matemáticas, física, química, biología, historia e inglés) estudiadas en la secundaria.

REQUISITOS:

1. Genere los formatos de pago de internet:
 - a) Ingrese a la página: www.pagos.ugto.mx. Aparecerá la página de pagos de la Universidad de Guanajuato
 - b) Haga clic en el botón **Pagos**.
 - c) En el renglón que dice **Registro de usuario externo** haga clic.
 - d) Teclear la información de **Datos personales y de contacto** y haga clic en **Guardar**.
 - e) Se enviará un link a su correo.
 - f) Haga clic en el link enviado.
 - g) Le regresa a la página de pagos.
 - h) Haga clic en donde dice **Iniciar Sesión**.
 - i) Teclear nuevamente el correo personal y contraseña que capturó en la ventana de Registro de usuario externo, pero ahora en los campos de correo institucional y haga clic en el botón de **Iniciar sesión**.
 - j) Haga clic en el botón de **Nuevo Pago**.
 - k) En la **imagen** haga clic.
 - l) En el renglón que dice **Campus** haga clic en el botón  seleccione el renglón que dice **DIRECCION CNMS** y haga clic.
 - m) En el renglón que dice **División** haga clic en el botón  seleccione el renglón que dice **ENMS CELAYA** y haga clic.
 - n) En el renglón que dice **Departamento** haga clic en el botón  seleccione el renglón que dice **ENMS CELAYA** y haga clic.
 - o) En el renglón que dice **Concepto** haga clic en el botón  seleccione el renglón que dice **Seguro contra accidentes>ingresos institucionales** y haga clic.
 - p) Haga clic en el botón **Continuar**.
 - q) En el botón **Generar formato de pago** haga clic.
 - r) Haga clic en el botón **Imprimir pago**.
 - s) Aparecerá en pantalla el recibo o formato de pago tal como se imprimirá.
 - t) Haga clic en la imagen de impresión, situado en el extremo superior derecho de su pantalla. La muestra de este formato está en la parte inferior de esta página.
 - u) Haga clic en el botón de **Nuevo Pago**.
 - v) En la **imagen** haga clic.
 - w) En el renglón que dice **Campus** haga clic en el botón  seleccione el renglón que dice **DIRECCION CNMS** y haga clic.

- x) En el renglón que dice **División** haga clic en el botón  seleccione el renglón que dice **ENMS CELAYA** y haga clic.
 - y) En el renglón que dice **Departamento** haga clic en el botón  seleccione el renglón que dice **ENMS CELAYA** y haga clic.
 - z) En el renglón que dice **Concepto** haga clic en el botón  seleccione el renglón que dice **PROPEDÉUTICO** y haga clic.
 - aa) Haga clic en donde dice **INSCRIPCIONES>PROPEDÉUTICO>CURSO PROPEDÉUTICO**.
 - bb) Seleccionar el casillero que dice **Monto** y anotar 1917 (*no usar comas*) y haga clic en el botón **Continuar**.
 - cc) En el botón **Generar formato de pago** haga clic.
 - dd) Haga clic en el botón **Imprimir pago**.
 - ee) Aparecerá en pantalla el recibo o formato de pago tal como se imprimirá.
 - ff) Haga clic en la imagen de impresión, situado en el extremo superior derecho de su pantalla.
La muestra de este formato está en la parte inferior de esta página.
2. Los formatos de pago se llevarán a pagar al banco (cualquiera de los que se indican en el formato de pago como autorizados para recibir los pagos).
 3. De lunes a viernes, excepto el lunes 05 de febrero, en horario de 09:00 a 15:30 horas en las oficinas de escolaridad de la sede centro (Manuel Doblado 501, casi esquina con Abasolo, zona centro) se deberán entregar los siguientes documentos:
 - a) Formato y comprobante de pago del curso propedéutico por \$1917.00 Original y copia.
 - b) Formato y comprobante de pago del seguro contra accidentes por \$120.00 Original y copia.
 - c) Copia del acta de nacimiento del (a) aspirante.
 - d) Copia del CURP del (a) aspirante.
 - e) Tipo sanguíneo del (a) aspirante (puede ser cualquier documento que lo contenga, por ejemplo, su expediente médico, una receta médica, certificado médico que se tenga, etc.)
 - f) Copia de identificación del padre, madre o tutor del (a) aspirante, por ejemplo, de la credencial del INE o IFE por ambos lados.
 - g) Copia del comprobante de domicilio, por ejemplo, recibo de pago de un servicio público (luz, agua, etc.).
 - h) Copia de la credencial de la secundaria o de algún documento que avale el nombre de la escuela secundaria de procedencia.
 - i) Tres fotografías iguales a color, tamaño infantil, recientes.

FECHAS Y HORARIO:

Inicio del curso: 24 de febrero de 2024.

Término del curso: 25 de mayo de 2024. Los sábados 30 de marzo y 06 de abril, por vacaciones de Semana Santa, no habrá curso por ser días de asueto.

La totalidad del curso se desarrollará de manera presencial durante 12 sábados con horario de 7:00 a 13:00.

Se podrá solicitar información a través del número 461 615 02 29 en horario de 9:00 a 13:00 horas, a partir del 08 de enero de 2024.

NOTA: La inscripción y participación al curso propedéutico no otorga ningún puntaje para el examen de admisión ni garantiza un lugar en la Escuela.

ATENTAMENTE

LA VERDAD OS HARÁ LIBRES

Celaya, Gto., 08 de enero de 2024

Lic. J. Raúl Rosillo Arroyo
Director de la ENMS de Celaya